

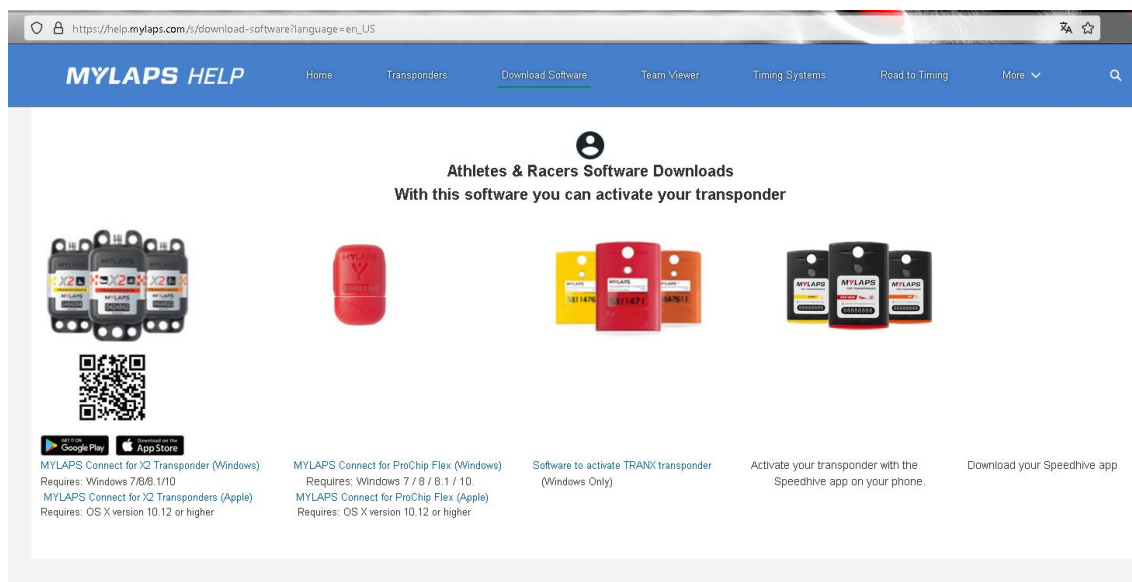
## MÈTODE ACTIVAR I UTILITZAR EL BICIXIP

### Índex

<b>1. ACTIVACIÓ:</b> .....	2
<b>HISTÒRIC:</b> .....	5
Il·lustració 1: Portal per descarregar el software d'activació del bicixip .....	2
Il·lustració 2: Enllaç de descàrrega del software d'activació de bicixip .....	3
Il·lustració 3: Software d'activació de bicixip .....	4
Il·lustració 4: Informació del bicixip un cop activat .....	4
Taula 1: Històric de versions document .....	5

## 1. ACTIVACIÓ:

- La teva sol·licitud de dorsal / placa i xip de control ha estat realitzada correctament i per tal d'activar i utilitzar el bicixip s'ha de seguir els següents passos:
  - Clicar l'enllaç [https://help.mylaps.com/s/download-software?language=en\\_US](https://help.mylaps.com/s/download-software?language=en_US)



Il·lustració 1: Portal per descarregar el software d'activació del bicixip

- Descarregar el software d'activació segons el teu **sistema operatiu**:  
**WINDOWS (1):** [https://api-gateway.mylaps.com/version/redirect/mylapsConnect/windows?\\_gl=1\\*1ceyu6a\\*\\_ga\\*MzUxMTk2MTguMTcwMzg3NzI2NA..\\*\\_ga\\_N12D09Y4Q6\\*MTcwMzg3NzI2My4xLjEuMTcwMzg3NzY1Ni41MC4wLjA.](https://api-gateway.mylaps.com/version/redirect/mylapsConnect/windows?_gl=1*1ceyu6a*_ga*MzUxMTk2MTguMTcwMzg3NzI2NA..*_ga_N12D09Y4Q6*MTcwMzg3NzI2My4xLjEuMTcwMzg3NzY1Ni41MC4wLjA.)  
**MAC (2):** [https://api-gateway.mylaps.com/version/redirect/mylapsConnect/mac?\\_gl=1\\*1ceyu6a\\*\\_ga\\*MzUxMTk2MTguMTcwMzg3NzI2NA..\\*\\_ga\\_N12D09Y4Q6\\*MTcwMzg3NzI2My4xLjEuMTcwMzg3NzY1Ni41MC4wLjA.](https://api-gateway.mylaps.com/version/redirect/mylapsConnect/mac?_gl=1*1ceyu6a*_ga*MzUxMTk2MTguMTcwMzg3NzI2NA..*_ga_N12D09Y4Q6*MTcwMzg3NzI2My4xLjEuMTcwMzg3NzY1Ni41MC4wLjA.)



MYLAPS Connect for ProChip Flex (Windows)

1

Requires: Windows 7 / 8 / 8.1 / 10.

MYLAPS Connect for ProChip Flex (Apple)

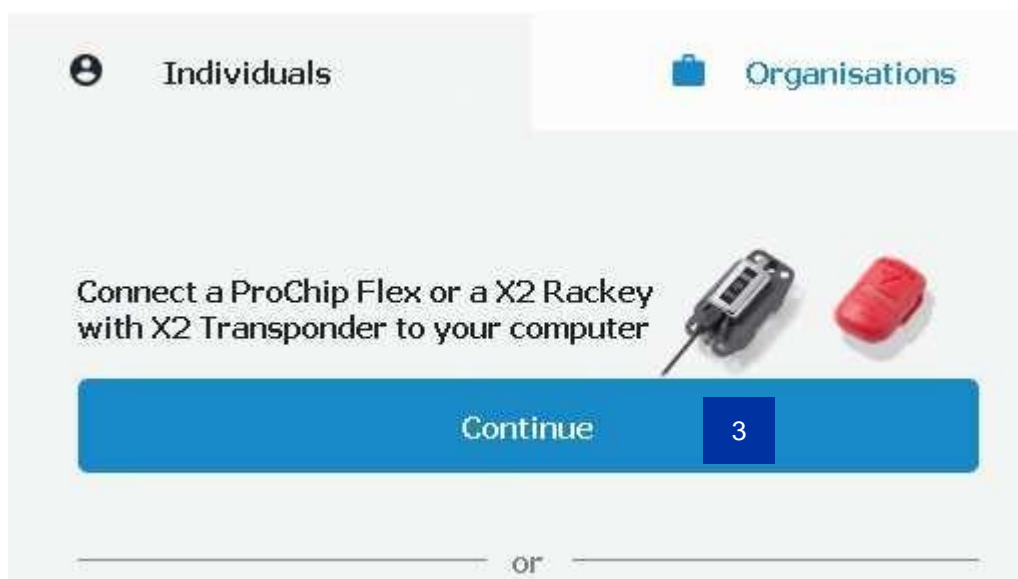
2

Requires: OS X version 10.12 or higher

Il·lustració 2: Enllaç de descàrrega del software d'activació de bicixip

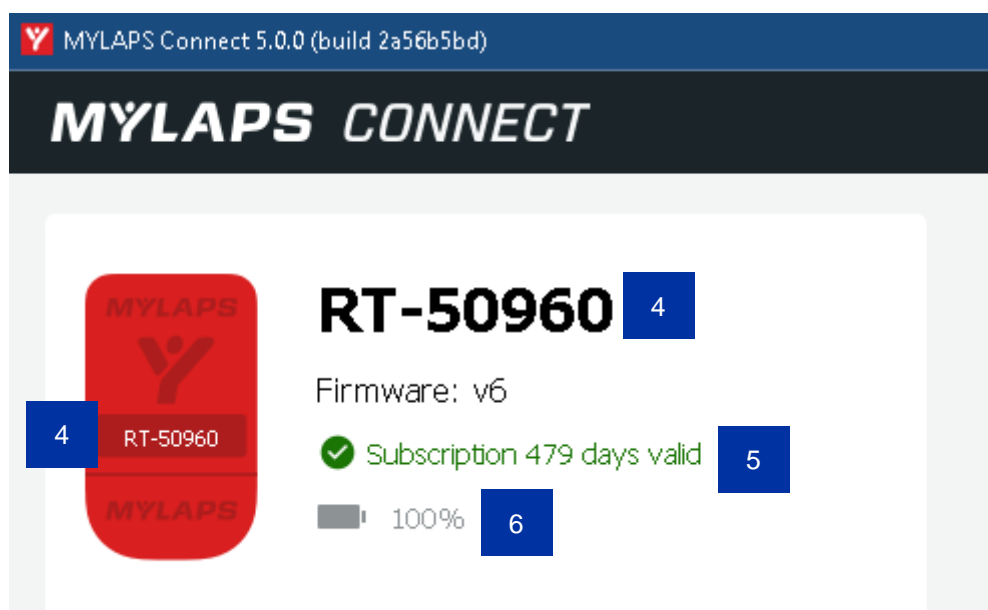
- Seguir les instruccions d'instal·lació del software d'activació de bicixip.

- Obrir el software, connectar el Xip al port USB de l'ordinador i clicar *Continue* **(3)**:



Il·lustració 3: Software d'activació de bicixip

- Apareixerà:



Il·lustració 4: Informació del bicixip un cop activat

- El número del Xip **(4)**.
- La durada d'Activació de Xip **(5)**.
- El percentatge de càrrega del Xip **(6)**:
  - ✓ La Bateria NO es carrega.
  - ✓ Si està per sota de 75% podria no detectar-se el Xip al Pas per línia de meta.
  - ✓ Per qualsevol incidència contactar amb [bicixip@ciclisme.cat](mailto:bicixip@ciclisme.cat).

## HISTÒRIC:

Versió Document	Data	Autor	Comentaris
V0	15/12/2023	C. Jané	Creació Document
V1	29/12/2023	S. Germain	Adaptació al nou format

Taula 1: Històric de versions document